

Inkoop toevoegen

Start u het onderdeel Inkoop dan ziet u de lijst van de al eerder geregistreerde inkoop.

Boven de lijst staan, zoals in vele andere onderdelen, alle zoekmogelijkheden. Rechts van de lijst ziet u alle details van een inkoop, waar ook een nieuwe inkoop kan worden toegevoegd.

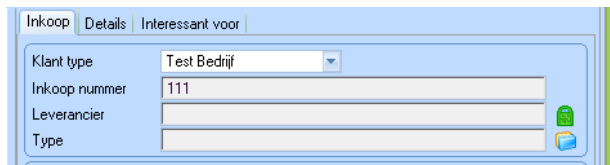
The screenshot displays the 'MijnPortalen - versie POv91' application. The top navigation bar includes tabs for 'Klant/Leverancier', 'Inkoop/Verkoop', 'Verzamelingen', 'Artikelen', 'Projecten', 'Boekhouding', 'Medisch', 'Reparaties', 'Instellingen', and 'Beheer'. The sidebar on the left features icons for 'Inkoop', 'Verkoop', 'Onkosten', and 'Facturen'. The main content area is split into three sections: a search/filter section on the left, a central table of purchase entries, and a detailed form on the right. The search section includes fields for 'Nummer', 'Type', 'Jaartal', 'Rubriek', 'Klant type', 'Rubriek A', 'Rubriek B', 'Rubriek C', 'Rubriek D', 'Soort', and 'Kwaliteit'. The central table lists 110 items with columns for 'Nr.', 'Type', 'Inkoop omschrijving', 'Factuurdatum', 'Betaaldatum', 'Inkoopprijs', and 'Verkoopprijs'. The right-hand form contains fields for 'Klant type', 'Inkoop nummer', 'Leverancier', 'Type', 'Inkoop omschrijving', 'Factuurdatum', 'Betaaldatum', 'Inkoopprijs', 'Verkoopprijs', and various tax/BTW settings.

Nr.	Type	Inkoop omschrijving	Factuurdatum	Betaaldatum	Inkoopprijs	Verkoopprijs
95	Maaltijden	Verschillende onderdelen voor de maaltijd	4-1-2017	4-1-2017	20,00	0,00
96	Maaltijden	Verschillende nieuwe onderdelen maaltijd	22-1-2017	22-1-2017	20,00	0,00
97		material	1-5-2017	13-9-2017	20,00	0,00
98		test	6-6-2017	15-9-2017	8,55	0,00
99		Spullen	5-7-2017		10,00	0,00
100	Kantoorbenodigdheden	Schoonmaakdoekjes	4-8-2017	4-8-2017	10,00	0,00
101	Accessoires	5 toners voor in winkel	4-8-2017	4-8-2017	10,00	0,00
102	Accessoires	Super toners	4-8-2017		50,00	112,50
103	Praktijk	Pedicurespullen voor de salon	14-9-2017	14-9-2017	135,68	0,00
104	Praktijk	Inkopen salon pedicure	15-9-2017	15-9-2017	200,00	0,00
105	Praktijk	Wederom inkopen salon	15-9-2017	15-9-2017	100,00	0,00
106	Apparatuur	Inkopen bij Gamma	15-9-2017	15-9-2017	100,00	0,00
107	Kantoorbenodigdheden	Inkopen bij de Gamma	15-9-2017		100,00	0,00
108	Praktijk	Inkopen Groothandel	15-9-2017		100,00	0,00
109	Kantoorbenodigdheden	Inkopen Groothandel Steenman	15-9-2017	15-9-2017	100,00	0,00
110	Praktijk	Inkopen Groothandel	24-9-2017		250,00	0,00

Sommige gebruikers registreren hier ALLES wat een uitgave post is. Ze zien alles als een inkoop, wat prima kan. In het systeem bevindt zich echter ook bijvoorbeeld een rubriek Onkosten. Hier kunt u onkosten (telefoonrekeningen, lunches, cursussen, examens, etc.) loskoppelen van inkopen die u bijvoorbeeld bij groothandels uitvoert.

Hoe u het systeem gebruikt is aan u!

Bij het ingeven van een nieuwe eenvoudige inkoop gaat als volgt.



Allereerst kan een leverancier worden bepaald. Met de prompter achter het leveranciersveld kan een lijst van geregistreerde leveranciers worden getoond en kan er een worden geselecteerd. Het is verstandig bij iedere inkoop een leverancier op te geven. Bij de leverancier zelf kan dan precies worden teruggezien welke inkopen er hebben plaatsgevonden. Dit zal worden getoond in een andere tip.

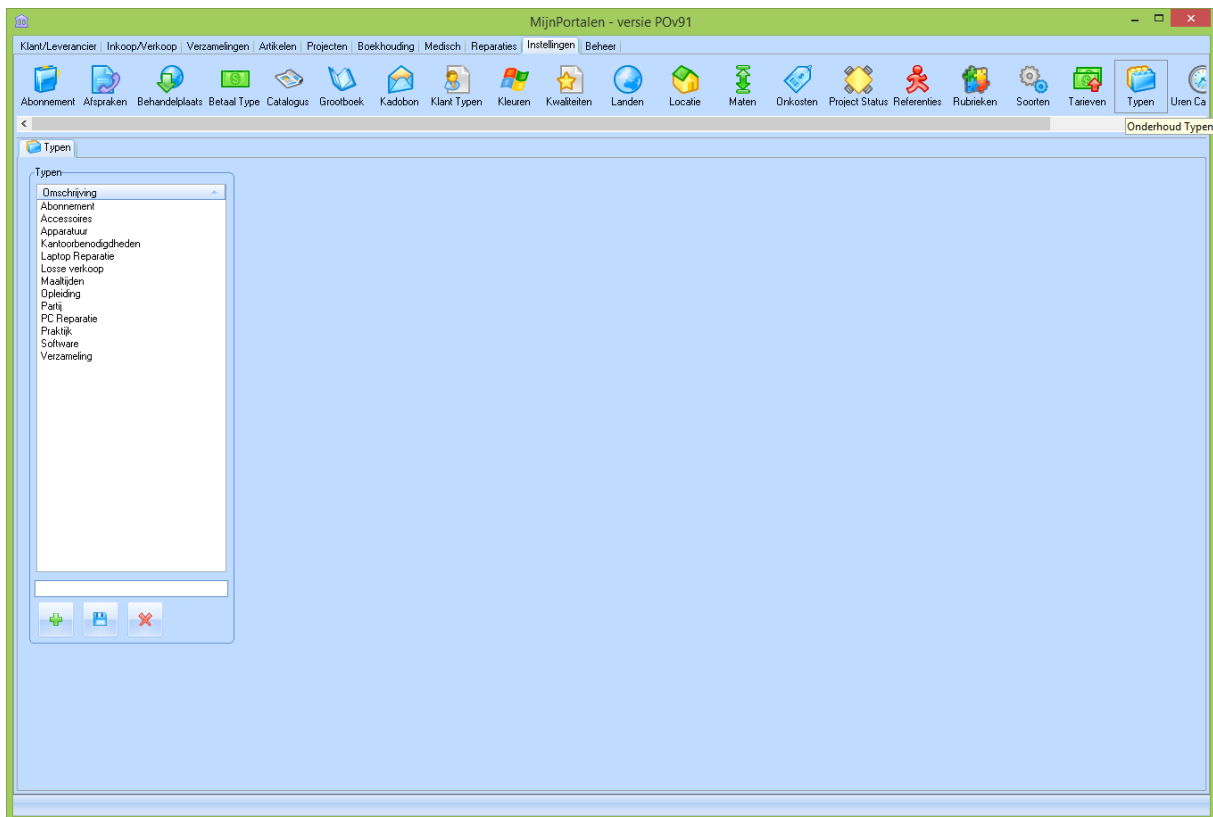
Daarna kan het Inkoop Type worden bepaald. Hiermee kunt u uw inkopen 'groeperen'. Dit kan dan weer worden benut bij het tonen van statistische gegevens.

De prompter van Type:



Even een klein uitstapje...

Bij de module Instellingen kunt u zien welke Typen er allemaal in het systeem aanwezig zijn en hier kunt u ook naar believen nieuwe Typen toevoegen of wijzigen.



Terug naar de inkoop waar de leverancier en type inmiddels zijn bepaald.

The screenshot shows the 'Inkoop' (Purchase) form in the application. The form is divided into two tabs: 'Inkoop' and 'Details'. The 'Inkoop' tab is active, showing fields for 'Klant type' (Test Bedrijf), 'Inkoop nummer' (111), 'Leverancier' (Gamma), and 'Type' (Kantoorbenodigdheden). Below these are fields for 'Inkoop omschrijving', 'Factuurdatum' (28-9-2017), 'Betaaldatum' (empty), 'Inkoop prijs' (0,00), and 'Kortings %' (empty). There is also a checkbox for 'Inkopen zijn ex BTW'.

Geef een duidelijke inkoop omschrijving in en een Factuurdatum en (indien u de inkoop al hebt betaald) een betaaldatum in.

Geef vervolgens de totale inkoop prijs in.

Inkoop		Details	Deelbetalingen
Klant type	Test Bedrijf		
Inkoop nummer	111		
Leverancier	Gamma		
Type	Kantoorbenodigdheden		
Inkoop omschrijving	Spullen bij de Gamma voor kantoor		
Factuurdatum	28-9-2017	Betaaldatum	29-9-2017
Inkoopprijs	53,99	Inkopen zijn ex BTW	<input type="checkbox"/>
Kortings %			

Hierna bepaalt u de betaalmethode, geeft indien gewenst een opmerking in en vult (indien aanwezig) het factuurnummer van de leverancier in:

Inkoop		Details	Deelbetalingen
Klant type	Test Bedrijf		
Inkoop nummer	111		
Leverancier	Gamma		
Type	Kantoorbenodigdheden		
Inkoop omschrijving	Spullen bij de Gamma voor kantoor		
Factuurdatum	28-9-2017	Betaaldatum	29-9-2017
Inkoopprijs	53,99	Inkopen zijn ex BTW	<input type="checkbox"/>
Kortings %			
Betaalmethode	Bank		
Opmerkingen			
Factnr. leverancier	F456-B4583		

Nu gaan we kijken naar de btw bedragen:

Inkoop		Details		Deelbetalingen	
Klant type	Test Bedrijf				
Inkoop nummer	111				
Leverancier	Gamma				
Type	Kantoorbenodigdheden				
Inkoop omschrijving: Spullen bij de Gamma voor kantoor					
Factuurdatum	28-9-2017	Betaaldatum	29-9-2017		
Inkoopprijs	53,99	Inkopen zijn ex BTW	<input type="checkbox"/>		
Kortings %					
Betaalmethode	Bank				
Opmerkingen					
Factnr. leverancier	F456-B4583				
Verkoopprijs	0,00				
<input checked="" type="radio"/> 1 BTW bedrag <input type="radio"/> 2 BTW bedragen					
BTW%	21,0	Grondslag 1	0,00	BTW bedrag	11,34
BTW% 2	0,0	Grondslag 2	0,00	BTW bedrag 2	0,00
<input type="checkbox"/> Automatisch berekenen uitschakelen					

In bovenstaand voorbeeld is een Inkoopprijs ingegeven van 53,99. Omdat standaard de BTW% op 21% staat, wordt automatisch het btw-bedrag voor u berekend. Controleer wel altijd of dit btw-bedrag overeenkomt met wat op de factuur staat vermeld.

Het komt weleens voor dat bij een factuur een btw-bedrag staat dat niet klopt. U dient dan wel het btw-bedrag gelijk te zetten met wat op de factuur staat aangegeven.





Om dit te kunnen uitvoeren dient u de checkbox “Automatisch berekenen uitschakelen” aan te vinken. Hierna kunt u het btw-bedrag gelijkzetten met wat op de factuur staat.

Verkoopprijs	0,00				
<input checked="" type="radio"/> 1 BTW bedrag <input type="radio"/> 2 BTW bedragen					
BTW%	21,0	Grondslag 1	0,00	BTW bedrag	11,22
BTW% 2	0,0	Grondslag 2	0,00	BTW bedrag 2	0,00
<input checked="" type="checkbox"/> Automatisch berekenen uitschakelen					

Het kan ook zijn dat u een factuur krijgt met een tweetal btw-bedragen. Om dit te noteren selecteert u de radio button “2 BTW bedragen” en vult u de bijbehorende bedragen voor iedere btw% in:

Verkoopprijs	0,00		
<input type="radio"/> 1 BTW bedrag	<input checked="" type="radio"/> 2 BTW bedragen		
BTW% 1	21,0	Grondslag 1	40,00
BTW bedrag 1		BTW bedrag	6,94
BTW% 2	6,0	Grondslag 2	13,99
BTW bedrag 2		BTW bedrag 2	0,79
<input type="checkbox"/> Automatisch berekenen uitschakelen			

Tot slot bepaalt u welke grootboekrekening aan deze inkoop wordt gekoppeld en voegt u de nieuwe inkoop toe door op de grote groene knop te klikken:

Inkoop		Details		Deelbetalingen	
Klant type	Test Bedrijf				
Inkoop nummer	111				
Leverancier	Gamma				
Type	Kantoorbenodigdheden				
Inkoop omschrijving	Spullen bij de Gamma voor kantoor				
Factuurdatum	28-9-2017	Betaaldatum	29-9-2017		
Inkoopprijs	53,99	Inkopen zijn ex BTW	<input type="checkbox"/>		
Kortings %					
Betaalmethode	Bank				
Opmerkingen					
Factnr. leverancier	F456-B45833				
Verkoopprijs	0,00				
<input type="radio"/> 1 BTW bedrag	<input checked="" type="radio"/> 2 BTW bedragen				
BTW% 1	21,0	Grondslag 1	40,00	BTW bedrag	6,94
BTW% 2	6,0	Grondslag 2	13,99	BTW bedrag 2	0,79
<input type="checkbox"/> Automatisch berekenen uitschakelen					
Grootboekrekening	Uitgaven (winst/verlies)				
	4700	Kantoorbenodigdheden			
Bankboek nummer					
<div>     </div>					
Toevoegen nieuwe inkoop					

De nieuwe inkoop is aan het systeem toegevoegd:

MijnPortalen - versie POv91

Klant/Leverancier Inkoop/Verkoop Verzamelingen Artikelen Projecten Boekhouding Medisch Reparaties Instellingen Beheer

Inkoop Verkoop Onkosten Facturen

Inkoop Statistieken

☐ Nummer Inkoop nr.
☐ Type Type
☐ Jaartal Factuur jaar
☐ Rubriek Klant type: Test Bedrijf
 Rubriek A
 Rubriek B
 Rubriek C
 Rubriek D
 Soort
 Kwaliteit

☐ Factuurdatum
 Datum vanaf: 29-9-2017
 Datum t/m: 29-9-2017
☐ Betaaldatum
 Datum vanaf: 29-9-2017
 Datum t/m: 29-9-2017
☐ Inkoopprijs
 Bedrag vanaf: 0,00
 Bedrag t/m: 0,00

☒ Alles ☐ Alle nog niet betaalde facturen

Snelzoeken in omschrijving

Aanmaak CSV

Totaal selectie: 3.187,24

Nr.	Type	Inkoop omschrijving	Factuurdatum	Betaaldatum	Inkoopprijs	Verkoopprijs
96	Maaltijden	Verschillende nieuwe onderdelen maaltijd	22-1-2017	22-1-2017	20,00	0,00
97		material	1-5-2017	13-9-2017	20,00	0,00
98		test	6-6-2017	15-9-2017	8,55	0,00
99		Spullen	5-7-2017		10,00	0,00
100	Kantoorbenodigdheden	Schoonmaakdoekjes	4-8-2017	4-8-2017	10,00	0,00
101	Accessoires	5 toners voor in winkel	4-8-2017	4-8-2017	10,00	112,50
102	Accessoires	Super toners	4-8-2017		50,00	112,50
103	Praktijk	Pedicurespullen voor de salon	14-9-2017	14-9-2017	135,68	0,00
104	Praktijk	Inkopen salon pedicure	15-9-2017	15-9-2017	200,00	0,00
105	Praktijk	Wederom inkopen salon	15-9-2017	15-9-2017	100,00	0,00
106	Apparatuur	Inkopen bij Gamma	15-9-2017	15-9-2017	100,00	0,00
107	Kantoorbenodigdheden	Inkopen bij de Gamma	15-9-2017		100,00	0,00
108	Praktijk	Inkopen Groothandel	15-9-2017		100,00	0,00
109	Kantoorbenodigdheden	Inkopen Groothandel Steenman	15-9-2017	15-9-2017	100,00	0,00
110	Praktijk	Inkopen Groothandel	24-9-2017		250,00	0,00
111	Kantoorbenodigdheden	Spullen bij de Gamma voor kantoor	28-9-2017	29-9-2017	53,99	0,00